

Disney

La Belle^{et le} Clochard

CAHIER D'ACTIVITÉS



© 2012 DISNEY



DISPONIBLE POUR LA 1ÈRE FOIS
EN BLU-RAY, LE 1ER FÉVRIER 2012

Disney
La Belle et le Clochard
CAHIER D'ACTIVITÉS

COLORIAGE




© 2012 DISNEY



DISPONIBLE POUR LA 1ERE FOIS EN BLU-RAY, LE 1ER FÉVRIER 2012

Disney
La Belle et le Clochard
 CAHIER D'ACTIVITÉS

LES 7 DIFFÉRENCES



RÉPONSES : 1-LE DESSUS DU PANIER 2-LES YEUX DU SIAMOIS 3- LA BOUCHE DE BELLE 4-LE CENTRE DU TAPIS 5-LE NAPPERON AU-DESSUS DU PANIER 6-LA QUEUE DU SIAMOIS 7-L'EMBRASSE DE RIDEAU PRÈS DE LA PORTE



RETROUVE LES 7 DIFFÉRENCES ENTRE
 CES DEUX IMAGES



DISPONIBLE POUR LA 1ERE FOIS EN BLU-RAY, LE 1ER FÉVRIER 2012

Disney
La Belle et le Clochard
 CAHIER D'ACTIVITÉS

POINT À POINT



© 2012 DISNEY



RELIE L'ENSEMBLE DES POINTS DE 1 À 50.



DISPONIBLE POUR LA 1ERE FOIS EN BLU-RAY, LE 1ER FÉVRIER 2012

Disney
La Belle et le Clochard
CAHIER D'ACTIVITÉS

FABRIQUE TON PUZZLE



© 2012 DISNEY



DÉCOUPE LES PIÈCES DE TON PUZZLE
ET RECOMPOSE L'IMAGE.



DISPONIBLE POUR LA 1ERE FOIS EN BLU-RAY, LE 1ER FÉVRIER 2012

Disney
La Belle et le Clochard
CAHIER D'ACTIVITÉS

COLORIAGE




© 2012 DISNEY



DISPONIBLE POUR LA 1ERE FOIS EN BLU-RAY, LE 1ER FÉVRIER 2012

Disney
La Belle et le Clochard
CAHIER D'ACTIVITÉS

JEU DES OMBRES



RÉPONSE : 3



RÉPONSE : 2

RETROUVE LES OMBRES DES PERSONNAGES !



Disney
La Belle et le Clochard
 CAHIER D'ACTIVITÉS

POINT À POINT



© 2012 DISNEY




RELIE L'ENSEMBLE DES POINTS DE 1 À 96.



DISPONIBLE POUR LA 1ERE FOIS EN BLU-RAY, LE 1ER FÉVRIER 2012

Disney
La Belle et le Clochard
CAHIER D'ACTIVITÉS

LABYRINTHE



AIDE LE CLOCHARD À RETROUVER BELLE.

DISPONIBLE POUR LA 1ERE FOIS EN BLU-RAY, LE 1ER FÉVRIER 2012

Disney
La Belle et le Clochard
CAHIER D'ACTIVITÉS

PANCARTE DE PORTE



1- Découpe la pancarte de porte selon les pointillés



2- Plie-la au milieu puis mets de la colle à l'intérieur et serre-la très fort.




3- Il ne te reste plus qu'à l'accrocher à ta poignée de porte !



DISPONIBLE POUR LA 1ERE FOIS EN BLU-RAY, LE 1ER FÉVRIER 2012

Disney
La Belle et le Clochard
CAHIER D'ACTIVITÉS

COLORIAGE



© 2012 DISNEY



DISPONIBLE POUR LA 1ERE FOIS EN BLU-RAY, LE 1ER FÉVRIER 2012

Disney
La Belle et le Clochard
CAHIER D'ACTIVITÉS

POT À CRAYONS 1/2



© 2012 DISNEY

DISPONIBLE POUR LA 1ERE FOIS EN BLU-RAY, LE 1ER FÉVRIER 2012

Disney
La Belle et le Clochard
CAHIER D'ACTIVITÉS

POT À CRAYONS 2/2



1 - Découpe selon les pointillés.



2 - Colle la feuille autour d'un rouleau de papier toilettes.



3 - Colle le socle sur un carton et découpe-le en suivant les pointillés.



4 - Fixe solidement le rouleau sur le socle à l'aide de scotch.



5 - Tu peux enfin y mettre tes crayons !



DISPONIBLE POUR LA 1ERE FOIS EN BLU-RAY, LE 1ER FÉVRIER 2012

Disney
La Belle et le Clochard
CAHIER D'ACTIVITÉS

COLORIAGE



© 2012 DISNEY



DISPONIBLE POUR LA 1ERE FOIS EN BLU-RAY, LE 1ER FÉVRIER 2012

Les Pâtes à la Bolognaise

façon Tony

Préparation : 20 min

Cuisson : 1h

INGRÉDIENTS

(pour 4 personnes)

800g de spaghettis
 400g de chair à saucisses
 400g de viande hachée de bœuf
 Concentré de tomates
 1 tomate concassée
 ½ litre de vin rouge
 25cl d'eau
 2 oignons
 1 gousse d'ail
 2 cuillères d'huile d'olive
 Thym, laurier
 Sel, poivre

PRÉPARATION

Emincez les oignons.

Dans un faitout, faites revenir les oignons dans l'huile d'olive.

Ajoutez-y la chair à saucisses, continuez la cuisson pendant 5 minutes, puis incorporez la viande hachée. Ajoutez-y la tomate concassée

et l'ail. Diluez le concentré de tomates dans l'eau et ajoutez-le à la préparation. Puis ajoutez le demi-litre de vin, le laurier, le thym. Salez, poivrez et laissez mijoter pendant 1 demi-heure

ou jusqu'à réduction de la sauce (si la sauce est trop liquide, ajoutez-y un peu de farine ou du roux).

Faites cuire les spaghettis al dente (8 minutes).

Servez les pâtes nappées de la sauce bolognaise et dégustez-les lors d'une soirée romantique devant le film La Belle et le Clochard !



Les amoureux vont se régaler



Disney
La Belle et le Clochard
 CAHIER D'ACTIVITÉS

CARTES DE SAINT VALENTIN

<p>Disney La Belle et le Clochard</p>  <p><i>Des roses pour ma Valentine</i></p> <p>DE LA PART DE : _____ POUR : _____</p> <p>© 2012 DISNEY</p>	<p>Disney La Belle et le Clochard</p>  <p><i>Joyeuse St Valentin</i></p> <p>DE LA PART DE : _____ POUR : _____</p> <p>© 2012 DISNEY</p>	<p>Disney La Belle et le Clochard</p> <p>DE LA PART DE : _____ POUR : _____</p>  <p><i>Pour ma Valentine</i></p> <p>© 2012 DISNEY</p>
<p>Disney La Belle et le Clochard</p>  <p><i>Bonne St Valentin</i></p> <p>DE LA PART DE : _____ POUR : _____</p> <p>© 2012 DISNEY</p>	<p>Disney La Belle et le Clochard</p>  <p><i>Je t'aime</i></p> <p>DE LA PART DE : _____ POUR : _____</p> <p>© 2012 DISNEY</p>	<p>Disney La Belle et le Clochard</p>  <p><i>BISOUS</i></p> <p>DE LA PART DE : _____ POUR : _____</p> <p>© 2012 DISNEY</p>

© 2012 DISNEY



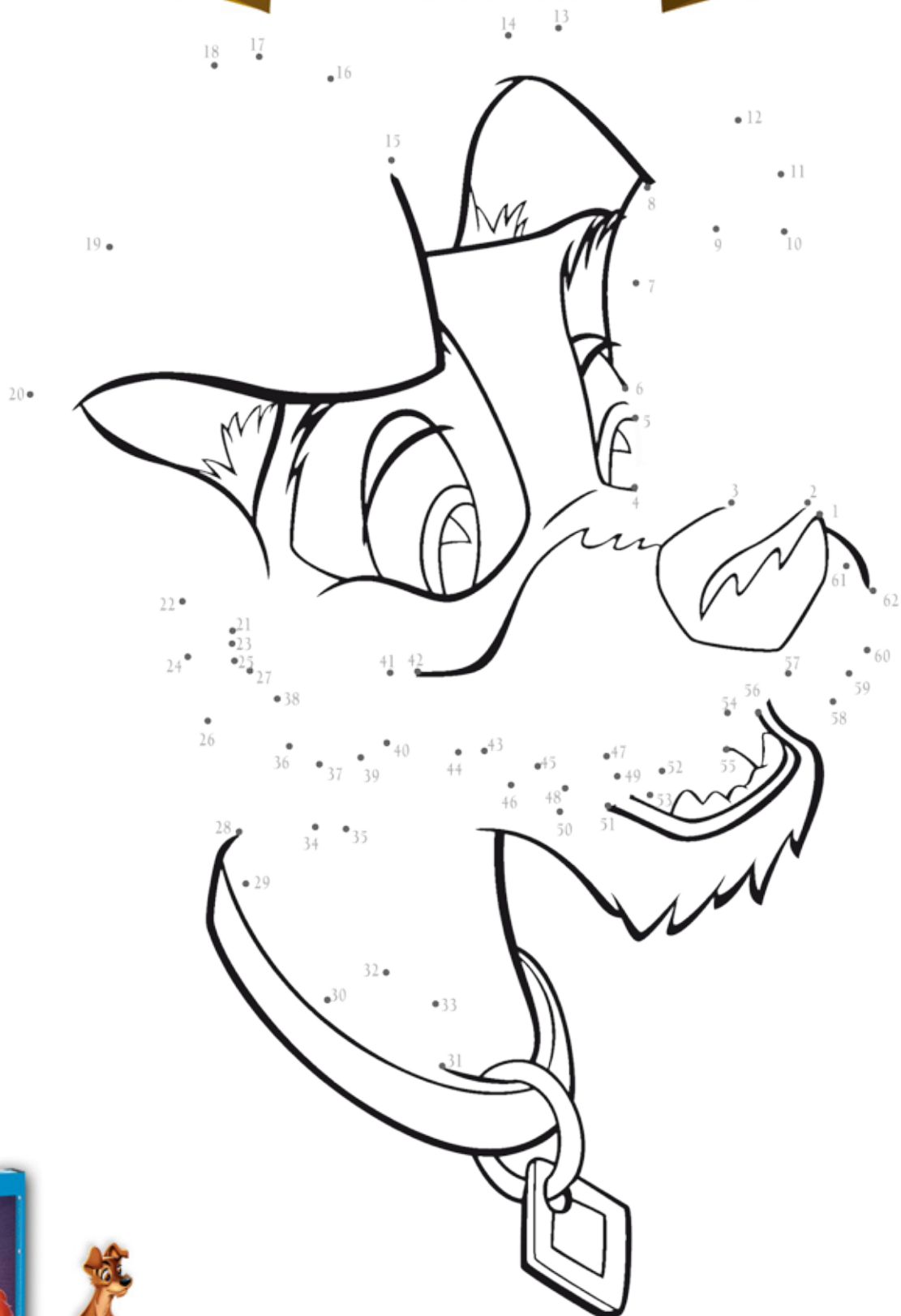
DÉCOUPE TES CARTES DE SAINT VALENTIN
 ET DONNE-LES À TES AMI(E)S.



DISPONIBLE POUR LA 1ERE FOIS EN BLU-RAY, LE 1ER FÉVRIER 2012

Disney
La Belle et le Clochard
 CAHIER D'ACTIVITÉS

POINT À POINT



© 2012 DISNEY



RELIE L'ENSEMBLE DES POINTS DE 1 À 62.



DISPONIBLE POUR LA 1ERE FOIS EN BLU-RAY, LE 1ER FÉVRIER 2012

JEU DE DOMINOS



- 1 - Découpe tes dominos et étale-les sur la table, face cachée.
- 2 - Distribue 5 dominos à chaque joueur et laisse le reste sur le côté.
- 3 - Le premier joueur pose un domino, son voisin pose à l'une des extrémités un domino dont l'une des parties a la même image.
- 4 - Chaque joueur joue à son tour et l'on constitue ainsi une chaîne dont les parties voisines ont la même image.
- 5 - Lorsqu'un joueur n'a pas de domino qui convient, il en pioche un et passe son tour, c'est le suivant qui joue.
- 6 - Le vainqueur est celui qui a placé le dernier de tous ses dominos.



DISPONIBLE POUR LA 1ERE FOIS EN BLU-RAY, LE 1ER FÉVRIER 2012

Disney
La Belle et le Clochard
 CAHIER D'ACTIVITÉS

LES 7 DIFFÉRENCES



© 2012 DISNEY

RÉPONSES : 1-LE JOUEUR D'ACCORDÉON 2-LA ROUGIE 3-LE SPAGHETTI ENTRE LA BELLE ET LE CLOCHARD 4-LES RAYURES DE LA NAPPE 5-LE MORCEAU DE PAIN SUR LA TABLE 6-LE BORD DU MUR DE PIERRE EN HAUT À DROITE 7-LE PLAT DE SPAGHETTIS DÉCALÉ



RETROUVE LES 7 DIFFÉRENCES ENTRE
 CES DEUX IMAGES



DISPONIBLE POUR LA 1ERE FOIS EN BLU-RAY, LE 1ER FÉVRIER 2012